

# Gestione Addizionale Regionale

[Introduzione](#)

[Funzione gestione](#)

## Introduzione

L'addizionale regionale all'Irpef è un'imposta applicata dalla Regione al reddito complessivo determinato ai fini dell'Irpef.

La stessa è determinata applicando l'aliquota, fissata dalla Regione in cui il contribuente ha la residenza, al reddito complessivo determinato ai fini dell'Irpef, al netto degli oneri deducibili.

All'interno dell'applicazione Redditi PF, quadro RV, e dell'applicazione Modello 730, quadro 730\_3, è presente una gestione che effettua in automatico il calcolo dell'addizionale regionale.

## Funzione della gestione


La gestione Addizionale Regionale presente all'interno del software calcola, in base alle aliquote deliberate dalla Regione nella quale il soggetto ha la residenza, l'imposta da versare con il Modello 730 o Redditi PF.


All'interno della gestione si può vedere, in base alle modalità di calcolo deliberate dalla Regione, il dettaglio dell'imposta da versare.


Calcolo addizionale regionale

ADDIZIONALE REGIONALE

STAMPA

 Guida

 Dettaglio casi particolari

 Esci ed aggiorna

Reddito imponibile

Codice regione	Regione	Scaglioni di reddito		Imponibile per scaglioni	Aliquota	Addizionale dovuta
		oltre euro	fino a euro			
15	Sardegna	Per qualunque reddito		28.315,00	1,23%	348,27
					Totale	348,27

Poiché per le regioni Lazio, Veneto, Liguria e Basilicata sono previste particolari tipologie di esenzione, all'interno della gestione è presente la casella "Casi particolari" nella quale indicare il codice 1, il codice 2 o il codice 3 in base a quanto previsto dalle delibere regionali.

ADDIZIONALE REGIONALE

STAMPA



Guida

Dettaglio casi  
particolariEsci ed  
aggiorna

Reddito imponibile 25.000,00

Casi particolari



Codice regione		Casi particolari		e dovuta	
				432,50	
		Valore	Descrizione	0,00	
08	Lazio	1	Contribuenti che hanno il domicilio fiscale nel Veneto, Basilicata o Lazio e si trovano nelle condizioni riportate in Appendice alla voce "Addizionale regionale casi particolari"	0,00	
		2	Contribuenti che hanno il domicilio fiscale nel Veneto e nel Lazio e richiedono l'agevolazione per se stessi	0,00	
				0,00	
				432,50	

Doppio click per selezionare un valore

Il codice indicato nella casella sopra citata viene riportato nel campo "Casi particolari" presente nel frontespizio della dichiarazione.

N.B: Per la compilazione della casella "Casi particolari" verificare quanto indicato nelle istruzioni ministeriali e nelle delibere regionali.